



ATHOS DE SYMPHONIE

1985-11-03 (M) LOF 54693/6559

Couleur : Mar. PBI.TLi.

[fiche affixe](#)


Père SAM DE LA CHASSELANDE 1981-06-27 (M) LOF 47535/5179 - Noi. PBI.TLi.	LIZ 1971-09-16 (M) LOI 33452	EDO DELL AZOR (M) LOI 32834 	GECH DI S VITALE (M) LOI 4296	
		BRIGITT (F)	HAIDEE DEL SUD (F) LOI 12002	
	PENELOPE DE LA CHASSELANDE 1979-11-04 (F) LOF 45191/5098 - Noi. PBI.TLi.	MOI DE LA CHASSELANDE 1976-07-03 (M) LOF 39585/3664	SELF DE LA CHASSELANDE 1969-08-20 (M) LOF 29421/2506	DOLLY DI SAN FRANCESCO (F) LOI 25991
			WHITEFIELD ZILLA 1974-05-13 (F) LOF 42867/4094	VIERGE DES BASSES LANDES 1972-01-17 (F) LOF 34365/2472
Mère PENELOPE DE LA CHASSELANDE 1979-11-04 (F) LOF 45191/5098 - Noi. PBI.TLi.	MOI DE LA CHASSELANDE 1976-07-03 (M) LOF 39585/3664	SELF DE LA CHASSELANDE 1969-08-20 (M) LOF 29421/2506	LUTIN DES SIGNALS (M) LOF 18901/7	
		VIERGE DES BASSES LANDES 1972-01-17 (F) LOF 34365/2472	ORANGE DE LEMANIA (F) LOF 23336/614	
	WHITEFIELD ZILLA 1974-05-13 (F) LOF 42867/4094	WHITEFIELD ULYSSE (M) LOSH301047	 CLASTIDIUM ISLO (M) LOI PT10266 (CH) - BIANCO ARANCIO	LUTIN DES SIGNALS (M) LOF 18901/7
			WHITEFIELD PANDA (F) LOSH244562	TINE DES BASSES LANDES (F) LOF 30410/1784
	WHITEFIELD PANDA (F) LOSH244562	WHITEFIELD MIKO (M) LOSH217829	KITA DE VALCOUR (F) LOF 17484	

Eleveur : RICHARD RUDELLE

Cotation : 1

Tatouage : ESZ988

Sang italien (estimation) : 34 %

Taux de consanguinité (estimation) : 25 %[PENELOPE DE LA CHASSELANDE](#) (2 X 1) : 0.250000

Note : les données ne sont pas garanties. Elles ont été entrées par les membres sans garantie d'exactitude.